



**MONDADORI**  
EDUCATION

**Rizzoli**  
EDUCATION

**FORMAZIONE  
SU MISURA**



# La piattaforma e-learning di Formazione su Misura

**Manuale per il corsista (12/09/2023)**

## Indice del Manuale

---

L'iscrizione in piattaforma

Le principali funzioni della piattaforma

**Come accedere alle lezioni**



Il form di assistenza

# L'iscrizione in piattaforma

## Come si accede alla piattaforma?

---

Collegati al seguente indirizzo:

**<https://formazionesumisura.hubscuola.it/>**

The screenshot shows the 'Formazione su Misura' login and registration interface. At the top, there are logos for Mondadori Education and Rizzoli Education, and the title 'FORMAZIONE SU MISURA'. Below the title, a welcome message states: 'Benvenuto nella piattaforma e-learning di **Formazione su Misura**!'. A note indicates: 'Per accedere devi essere registrato e loggato ad HUB Scuola, l'ecosistema digitale di Mondadori Education e Rizzoli Education.'.

Two main options are presented: 'Hai un account HUB Scuola?' with an 'Accedi' button, and 'Non sei ancora registrato ad HUB Scuola?' with a 'Registrati' button.

Two callout boxes provide instructions:

- Left Callout:** 'Se hai già un account HUB Scuola, clicca qui per accedere alla [piattaforma e-learning](#).' An arrow points from this box to the 'Accedi' button.
- Right Callout:** 'Se non hai un account HUB Scuola, clicca qui per registrarti e segui le [Istruzioni accesso HUB Scuola](#); poi accedi alla [piattaforma e-learning](#).' An arrow points from this box to the 'Registrati' button.

The 'Accedi' button leads to a login form titled 'Accedi con le tue credenziali HUB Scuola'. The form includes fields for 'Inserisci il tuo indirizzo e-mail HUB Scuola' and 'Inserisci la tua password HUB Scuola', a 'Ricordami' checkbox, and an 'Accedi' button. A note at the bottom of the form says: 'Hai dimenticato la password? [CLICCA QUI](#) / Non hai un account? [REGISTRATI](#)'. The 'Registrati' button leads to a registration form.

At the bottom of the page, there are links for 'Condizioni' (Licenza d'uso, Condizioni di partecipazione ai siti, Condizioni generali di contratto, Condizioni particolari) and 'Privacy e Policy' (Privacy, Privacy policy, Cookie policy). The footer text reads: 'Gruppo Mondadori - Copyright 2019 © Rizzoli Education S.p.A. - P.Iva 05877160159'.

CLICCA QUI PER  
ISCRIVERTI  
AL TUO CORSO

IL MIO PROFILO

ISCRIVITI AL CORSO

CALENDARIO

Clicca su «Iscriviti al corso» per attivare i tuoi corsi.  
Visita il sito [www.formazioneSUMISURA.IT](http://www.formazioneSUMISURA.IT) per scoprire la nostra offerta formativa.

## Ti apparirà il seguente pop up

The image shows a screenshot of a web application with a pop-up form titled "ISCRIZIONE AL CORSO". The form is overlaid on a background that includes a navigation bar with "Didattica Formazione su Misura" and a sidebar with "IL MIO PROFILO" and "Visita il". The form contains four input fields: "Codice corso", "Password", "Codice Fiscale" (pre-filled with "GLICLL94H43A859E"), and "Plesso/Scuola" (a dropdown menu showing "LICEO SCIENTIFICO - BIPS01000N - A. AVOGADRO - ..."). Below the fields is a note about the "codice meccanografico del plesso" and a link to "https://cercalatuascuola.istruzione.it/cercalatuascuola/". At the bottom of the form is a pink "ACCEDI" button. Four numbered instructions in colored boxes point to specific parts of the form: 1. Points to the "Codice corso" and "Password" fields. 2. Points to the "Codice Fiscale" field. 3. Points to the "Plesso/Scuola" dropdown menu. 4. Points to the "ACCEDI" button.

**1. Inserisci il **codice** e la **password** che ti sono stati comunicati**

**2. Inserisci il tuo **codice fiscale****

**3. Inserisci il **codice meccanografico del plesso** in cui lavori (non quello dell'istituto principale): ti apparirà un menù a tendina in cui selezionare la tua scuola. NB.: puoi trovare il codice meccanografico del tuo plesso al seguente link <https://cercalatuascuola.istruzione.it/cercalatuascuola/>**

**4. Clicca **ACCEDI****

ISCRIZIONE AL CORSO

Inserisci il codice corso e la password che ti sono stati comunicati:

Codice corso

Password

Codice Fiscale GLICLL94H43A859E

Plesso/Scuola LICEO SCIENTIFICO - BIPS01000N - A. AVOGADRO - ...

NB: Inserisci il codice meccanografico del plesso in cui lavori, NON quello dell'istituto principale; lo puoi trovare al seguente link: <https://cercalatuascuola.istruzione.it/cercalatuascuola/>

ACCEDI



## Non trovi in piattaforma il codice meccanografico?

Nel caso in cui non trovassi in piattaforma il codice meccanografico del plesso in cui lavori, ti invitiamo a compilare il nostro **FORM di assistenza** come segue:

- seleziona la voce "Corsi Formazione su Misura" nella sezione "Casa editrice" al seguente link:  
<https://assistenza.hubscuola.it/hc/it/requests/new>
- seleziona il seguente percorso: "Ho bisogno del vostro aiuto per" > "Corsi Formazione su Misura" > "Iscrizioni" > "Problema con Codice Meccanografico"
- inserisci nell'oggetto l'ambito territoriale di appartenenza (es. "LOMBARDIA 13")
- indica nella sezione "Descrizione"
  - nome e cognome
  - indirizzo e-mail utilizzato per l'iscrizione ad HUB Scuola
  - codici del corso (ID Corso e/o codice e password inseriti in piattaforma e-learning al momento dell'iscrizione)
  - il codice meccanografico del plesso in cui presti servizio

Formazione su Misura

- TEST-BES
  - Valutazioni
  - Introduzione e programma
  - Materiali didattici e approfondimenti
  - Valutazione e certificazione
  - Disattiva navigazione animata
- Home
- Dashboard
- Calendario
- File personali

I MIEI CORSI

Home - I miei corsi - TEST-BES

## Corso BES e DSA

COMPLIMENTI!  
A QUESTO PUNTO SEI NELL'AMBIENTE  
E-LEARNING

**Avvisi e comunicazioni dall'organizzazione**

In questa sezione troverai annunci e news di carattere generale.  
Per domande relative ai contenuti del corso utilizza l'apposito [forum di discussione](#).  
Per domande relative a SOFIA, attestati, e altre problematiche organizzative, si prega di scrivere all'indirizzo [info@scuolaoggiadomani.it](mailto:info@scuolaoggiadomani.it)

**Forum di discussione**

All'interno del forum potrai metterti in contatto con il relatore del corso che stai frequentando e risolvere dubbi relativi ai contenuti e a questioni di natura didattica.

Introduzione e programma

Materiali didattici e approfondimenti

Valutazione e certificazione

**Annunci recenti**

(Non ci sono annunci.)

**Calendario**

September 2019

Lun	Mar	Mer	Gio	Ven	Sab	Dom
						1
2	3	4	5	6	7	8
9	10	11	12	13	14	15
16	17	18	19	20	21	22
23	24	25	26	27	28	29
30						

- Nascondi eventi globali
- Nascondi eventi di categoria
- Nascondi eventi di corso
- Nascondi eventi di gruppo
- Nascondi eventi dell'utente

# Le principali funzioni della piattaforma

## 1. Avvisi e comunicazioni dell'ente organizzatore

- Questa funzionalità consente al formatore e al team di Formazione su Misura di inviarti informazioni relative al tuo corso (es. cambio data, cambio orario ecc.).
- Le comunicazioni verranno inoltre riportate nel box «Annunci recenti» presente nella homepage del corso, per darne la massima visibilità.

**Vediamo come consultare la sezione «Avvisi e comunicazioni dell'organizzazione».**

## Corso BES e DSA

## Avvisi e comunicazioni dall'organizzazione

Se desideri ricevere notizie, avvisi e news di carattere generale, per domande relative ai contenuti del corso utilizza l'apposito [forum di discussione](#). Per domande relative a SOFIA, attestati, o altre problematiche organizzative, si prega di scrivere all'indirizzo [info@scuolaaggdomani.it](mailto:info@scuolaaggdomani.it).

## Forum di discussione

L'obiettivo del forum potrà mettersi in contatto con il relatore del corso che sta frequentando e risolvere dubbi relativi ai contenuti e a questioni di natura didattica.

Introduzione e programma

Materiali didattici e approfondimenti

Valutazione e certificazione

CLICCA SU «AVVISI E COMUNICAZIONI DALL'ORGANIZZAZIONE»

16 Sep 2019, 10:42  
FORMATRICE LUISA  
Questa è una comunicazione importante

16 Sep 2019, 10:42  
FORMATRICE LUISA  
Informazioni importanti sul funzionamento della piattaforma

16 Sep 2019, 10:42  
FORMATRICE LUISA  
Informazioni importanti sul funzionamento della piattaforma

16 Sep 2019, 10:42  
FORMATRICE LUISA  
Informazioni importanti sul funzionamento della piattaforma

16 Sep 2019, 10:42  
FORMATRICE LUISA  
Informazioni importanti sul funzionamento della piattaforma

16 Sep 2019, 10:42  
FORMATRICE LUISA  
Informazioni importanti sul funzionamento della piattaforma

16 Sep 2019, 10:42  
FORMATRICE LUISA  
Informazioni importanti sul funzionamento della piattaforma

16 Sep 2019, 10:42  
FORMATRICE LUISA  
Informazioni importanti sul funzionamento della piattaforma

16 Sep 2019, 10:42  
FORMATRICE LUISA  
Informazioni importanti sul funzionamento della piattaforma

16 Sep 2019, 10:42  
FORMATRICE LUISA  
Informazioni importanti sul funzionamento della piattaforma

16 Sep 2019, 10:42  
FORMATRICE LUISA  
Informazioni importanti sul funzionamento della piattaforma

16 Sep 2019, 10:42  
FORMATRICE LUISA  
Informazioni importanti sul funzionamento della piattaforma

16 Sep 2019, 10:42  
FORMATRICE LUISA  
Informazioni importanti sul funzionamento della piattaforma

## Corso BES e DSA

16 Sep 2019, 10:42  
FORMATRICE LUISA  
Questa è una comunicazione importante

## Avvisi e comunicazioni dall'organizzazione

In questa sezione troverai annunci e news di carattere generale. Per domande relative ai contenuti del corso utilizza l'apposito [forum di discussione](#). Per domande relative a SOFIA, attestati, o altre problematiche organizzative, si prega di scrivere all'indirizzo [info@scuolaaggdomani.it](mailto:info@scuolaaggdomani.it).

DISCUSSIONE	INIZIATO DA	REPULIONE	ULTIMO INTERVENTO
Comunicazione	FORMATRICE LUISA	0	FORMATRICE LUISA Thu, 19 Sep 2019, 15:59
Questa è una comunicazione importante	FORMATRICE LUISA	0	FORMATRICE LUISA Thu, 19 Sep 2019, 11:47
Informazioni importanti sul funzionamento della piattaforma	FORMATRICE LUISA	0	FORMATRICE LUISA Thu, 19 Sep 2019, 09:50

2

CLICCANDO SUL TITOLO POTRAI LEGGERE LA COMUNICAZIONE

QUI TROVI TUTTE LE COMUNICAZIONI INSERITE DAL FORMATORE O DALL'ORGANIZZAZIONE

## Corso BES e DSA

## Avvisi e comunicazioni dall'organizzazione

Questa è una comunicazione importante

Informazioni importanti sul funzionamento della piattaforma

Visualizza le risposte di: FORMATRICE LUISA

Questa è una comunicazione importante

di FORMATRICE LUISA - Thursday, 19 September 2019, 11:47

Questa è una comunicazione importante

Informazioni importanti sul funzionamento della piattaforma

3

QUI POTRAI SCORRERE E PASSARE ALLA COMUNICAZIONE PRECEDENTE E ALLA SUCCESSIVA

## 2. Calendario delle tue lezioni

Formazione su Misura

TEST-BES

- Partecipanti
- Valutazioni
- Introduzione e programma
- Materiali didattici e approfondimenti
- Valutazione e certificazione
- Attiva navigazione animata

Home

Dashboard

**Calendario**

File personali

I MIEI CORSI

Visualizzazione mensile di: TEST-BES

NUOVO EVENTO

August 2019 September 2019 October 2019

Lun	Mar	Mer	Gio	Ven	Sab	Dom
2	3	4 	5			
9 	10	11	12 			
16	17	18	19	20	21	22
		25	26	27	28	29

CLICCA SU UNA SINGOLA LEZIONE PER VISUALIZZARE I DETTAGLI

Nascondi eventi globali

Nascondi eventi di categoria

Nascondi eventi di corso

Nascondi eventi di gruppo

Nascondi eventi dell'utente

**Vista mensile**

**August 2019**

Lun	Mar	Mer	Gio	Ven	Sab	Dom
	1	2	3	4		
5	6	7	8	9	10	11
12	13	14	15	16	17	18
19	20	21	22	23	24	25
26	27	28	29	30	31	

**September 2019**

Lun	Mar	Mer	Gio	Ven	Sab	Dom
			1			

CLICCANDO SU CALENDARIO PUOI  
VISUALIZZARE IL CALENDARIO DI  
TUTTE LE TUE LEZIONI

### 3. Materiali didattici del corso

- Troverai nella piattaforma tutti i materiali didattici del corso (slide, dispense, approfondimenti, modelli di project work ecc.) realizzati dagli autori del corso.
- Il formatore potrà inoltre inserire materiali didattici aggiuntivi caricandoli nell'apposita cartella «Materiali formatore».

**Vediamo come accedere ai materiali.**

The screenshot shows the 'Materiale didattico e approfondimenti' page. At the top, there are three tabs: 'Introduzione e programma', 'Materiale didattico e approfondimenti' (selected), and 'Valutazione e certificazione'. The main content area lists several resources:

- Slide del corso**: A link to download slides, with a note: 'Potrete scaricare le slide del corso solo al termine del completamento del percorso formativo.'
- Dispensa del corso**: A link to the course dispensation, with a note: 'La dispensa del corso è cura del Prof. Gabriele Zanardi.'
- Project work - Proposta operativa**: A link to the project work proposal, with a note: 'Modello per la realizzazione di un possibile **project work** a cura del Prof. Gabriele Zanardi.'
- Caso clinico PEI**: A link to a clinical case study, with a note: 'Approfondimento di un caso clinico PEI a cura del Prof. Gabriele Zanardi.'

Callouts from the left side of the image point to specific elements:

- A blue callout points to the 'Slide del corso' link.
- A red callout points to the 'Dispensa del corso' link.
- A grey callout points to the 'Caso clinico PEI' link.
- A yellow callout points to the 'Project work - Proposta operativa' link.

On the right side of the image, there is a calendar for September 2019, with a large red '2' in a box above it, indicating the date of the event.

13



## 4. Forum di discussione

---

- In quest'area potrai inviare domande al formatore relative ai contenuti del corso.
- **Le domande sono visibili a tutti i partecipanti del corso, che potranno a loro volta rispondere e interagire.**
- Il formatore monitorerà regolarmente il forum per assisterti.

**Vediamo come funziona il forum di discussione.**

Formazione su Misura

TEST BES

Validazione

Introduzione e programma

Materiali didattici e approfondimenti

Validazione e certificazione

Disattiva navigazione anagrafica

Home - Corso BES - TEST BES

## Corso BES e DSA

**Avvisi e comunicazioni dall'organizzazione**

In questa sezione troverai avvisi e news di carattere generale. Per domande relative a contenuti del corso utilizza l'apposito Forum di discussione. Per domande relative a SCIA, attestati, e altre problematiche amministrative rivolgiti al tuo referente.

**Forum di discussione**

All'interno del forum potrai metterti in contatto con il relatore del corso che stai frequentando e risolvere dubbi relativi ai contenuti e a questioni di natura didattica.

**Introduzione e programma**

**Materiali didattici e approfondimenti**

**Valutazione e certificazione**

**Annunci recenti**

16 Set 2019, 16:00  
FORMATRICE LUISA  
Comunicazione

16 Set 2019, 16:00  
FORMATRICE LUISA  
Questa è una comunicazione importante

16 Set 2019, 16:00  
FORMATRICE LUISA  
Informazioni importanti sul funzionamento della piattaforma

**Aggiornamenti necessari**

**Calendario**

September 2019

Lun Mar Mer Gio Ven Sab Dom

1 2 3 4 5 6 7 8 9 10 11 12 13 14 15 16 17 18 19 20 21 22 23 24 25 26 27 28 29 30

1

Formazione su Misura

TEST BES

Validazione

Introduzione e programma

Materiali didattici e approfondimenti

Validazione e certificazione

Disattiva navigazione anagrafica

Home - Corso BES - TEST BES - Forum di discussione

## Corso BES e DSA

**Forum di discussione**

All'interno del forum potrai metterti in contatto con il relatore del corso che stai frequentando e risolvere dubbi relativi ai contenuti e a questioni di natura didattica.

**AGGIUNGI UN ARGOMENTO DI DISCUSSIONE**

DISCUSSIONE	MODATO DA	REPONSE	ULTIMO INTERVENTO
Domanda su stesura del PDP secondo il modello ICF	CORSISTA MARIO	2	FORMATRICE LUISA Thu, 19 Sep 2019, 16:01

Avvisi e comunicazioni dall'organizzazione

Introduzione e programma

MONDADORI EDUCATION | Rizzoli EDUCATION | FORMAZIONE SU MISURA

2

Formazione su Misura

TEST BES

Validazione

Introduzione e programma

Materiali didattici e approfondimenti

Validazione e certificazione

Disattiva navigazione anagrafica

Home - Corso BES - TEST BES - Forum di discussione

## Corso BES e DSA

### Forum di discussione

All'interno del forum potrai metterti in contatto con il relatore del corso che stai frequentando e risolvere dubbi relativi ai contenuti e a questioni di natura didattica.

**Il tuo nuovo argomento di discussione**

Oggetto **Argomento:**

Ciao, vorrei delucidazioni su questo argomento

**3. INSERISCI L'OGGETTO DELLA TUA DOMANDA**

**4. SCRIVI QUI LA TUA DOMANDA**

Sottoscrizione della discussione

Formazione su Misura

TEST BES

Validazione

Introduzione e programma

Materiali didattici e approfondimenti

Validazione e certificazione

Disattiva navigazione anagrafica

Home - Corso BES - TEST BES - Forum di discussione

**5. SCORRI IN FONDO ALLA PAGINA E CLICCA SU «INVIA AL FORUM» PER INSERIRE LA TUA DOMANDA NEL FORUM DI DISCUSSIONE**

Tag

Nessuna selezione

Tag

**INVIA AL FORUM**

Avvisi e comunicazioni dall'organizzazione

Introduzione e programma

MONDADORI EDUCATION | Rizzoli EDUCATION | FORMAZIONE SU MISURA

Condizioni

Libretto d'uso - Condizioni di partecipazione su siti - Condizioni generali di contratto - Condizioni particolari

**Privacy e Policy**

Privacy - Privacy policy - Cookie policy

Gruppo Mondadori - Copyright 2019 © Rizzoli Education S.p.A. - P.iva 058776019

4

Formazione su Misura

TEST-BES

Valutazioni

Introduzione e programma

Materiali didattici e approfondimenti

Valutazione e certificazione

Disattiva navigazione animata

Home - I miei corsi - TEST-BES - Generale - Forum di discussione

Corso BES e DSA

A QUESTO PUNTO HAI INSERITO CORRETTAMENTE LA TUA DOMANDA NEL FORUM DI DISCUSSIONE

Il tuo intervento è stato aggiunto con successo.

Hai 30 min. a disposizione se desideri apportare delle modifiche.

CORSISTA MARIO riceverà notifiche di nuovi interventi relativi a 'Argomento' in 'Forum di discussione'

Forum di discussione

All'interno del forum potrai metterti in contatto con il relatore del corso che stai frequentando e risolvere dubbi relativi ai contenuti e a questioni di natura didattica.

AGGIUNGI UN ARGOMENTO DI DISCUSSIONE

DISCUSSIONE	INIZIATO DA	REPLICHE	ULTIMO INTERVENTO
Argomento	CORSISTA MARIO	0	CORSISTA MARIO Mon, 23 Sep 2019, 13:52
Domanda su stesura del PDP secondo il modello ICF	CORSISTA MARIO	2	FORMATRICE LUISA Thu, 19 Sep 2019, 16:01

← Avvisi e comunicazioni dall'organizzazione

Vai a...

Introduzione e programma →

5

16

## 5. Consegna e validazione project work

- Il project work è una **componente fondamentale del metodo didattico** di Formazione su Misura e certifica inoltre lo svolgimento da parte del corsista delle ore in autoapprendimento che concorrono al monte ore complessivo dell'unità formativa.
- **La consegna del tuo project work per la validazione può avvenire solo tramite la nostra piattaforma e-learning.**
- Sei libero di caricare il tuo project work anche sulla piattaforma S.O.F.I.A., ma solo ai fini di archiviazione.

**Vediamo come si consegna un project work.**

Formazione su Misura

1. CLICCA SU «VALUTAZIONE E CERTIFICAZIONE»

2. CLICCA SU «PROJECT WORK»

1

Valutazione e certificazione

Project work

Registo presenze

Certificato di frequenza

Il tuo stato di avanzamento (3)

Formazione su Misura

Corso BES e DSA

Project work

Carica in questa sezione il project work di fine corso. La consegna del project work e l'aver partecipato ad almeno il 75% delle ore in presenza sono condizioni necessarie per l'ottenimento del certificato di frequenza.

Non sono presenti consegne

File

Per caricare file, trascinali e rilasciali qui.

2

3. TRASCINA QUI IL TUO ELABORATO, IN FORMATO DOC O PDF

Formazione su Misura

Corso BES e DSA

Project work

Carica in questa sezione il project work di fine corso. La consegna del project work e l'aver partecipato ad almeno il 75% delle ore in presenza sono condizioni necessarie per l'ottenimento del certificato di frequenza.

Non sono presenti consegne

File

Per caricare file, trascinali e rilasciali qui.

3

OPPURE CLICCA QUI

Tipi di file accettati:

- application/vnd.google-apps.document
- Documento di testo OpenDocument
- documento PDF
- documento RTF
- Documento Word
- Documento Word 2007

Formazione su Misura

Corso BES e DSA

Project work

Carica in questa sezione il project work di fine corso. La consegna del project work e l'aver partecipato ad almeno il 75% delle ore in presenza sono condizioni necessarie per l'ottenimento del certificato di frequenza.

Non sono presenti consegne

File picker

Scegli file

Salva con nome

Autore

CORSISTA MARIO

4

CLICCA SU «SCEGLI FILE» E SELEZIONA IL DOCUMENTO (IN DOC O PDF) DA CARICARE, SCORRI IN BASSO E CLICCA SU «CARICA FILE»

Formazione su Misura


- TEST-BES
- Valutazioni
- Introduzione e programma
- Materiali didattici e approfondimenti
- Valutazione e certificazione**

Disattiva navigazione animata

✖

🔔

CORSISTA MARIO



Project work Mario Rossi.pdf

Dimensione massima per i file nuovi: 5MB, numero massimo di allegati: 1

Tipi di file accettati:

- application/vnd.google-apps.document .gdoc
- Documento di testo OpenDocument .odt
- documento PDF .pdf
- documento RTF .rtf
- documento Word .doc
- Documento Word 2007 .docx
- Ebook EPUB .epub
- File documento .doc .docx .epub .gdoc .odt .ott .rtf .pdf .rtf
- Modello di documento di testo OpenDocument .ott

4. SCORRI E CLICCA SU «SALVA MODIFICHE»

SALVA MODIFICHE ANNULLA

A QUESTO PUNTO AVRAI CONSEGNATO CON SUCCESSO IL PROJECT WORK

← Materiali formatore Val a. Registro presenze →

5

Formazione su Misura

- TEST-BES
- Valutazioni
- Introduzione e programma
- Materiali didattici e approfondimenti
- Valutazione e certificazione**
- Disattiva navigazione animata

Home - I miei corsi - TEST-BES - Valutazione e certificazione - Project work

## Corso BES e DSA

### Project work

Carica in questa sezione il project work di fine corso. La consegna del project work e l'aver partecipato ad almeno 1 lezione.

#### Stato consegna

Stato consegna	Consegnato per la valutazione
Stato valutazione	Valutata
Ultima modifica	Monday, 23 September 2019, 15:51

Consegna file

Project work Mario Rossi.pdf

Commenti alle consegne

Comments (0)

MODIFICA CONSEGNA

Puoi ancora modificare la tua consegna

NELLA SEZIONE «PROJECT WORK» POTRAI VEDERE LO STATO DELLA VALIDAZIONE DA PARTE DEL FORMATORE

6

## 6. Compilazione questionario di gradimento

- Se disponi dei requisiti necessari ai fini della certificazione del corso (**75% di frequenza delle lezioni** e, se previsto dal modello del corso, consegna del **project work** o superamento del **questionario di verifica finale**), potrai compilare il questionario di gradimento anonimo di fine corso, attività vincolante per l'ottenimento dell'attestato di partecipazione finale.
- N.B.: ti invitiamo a compilare il questionario di gradimento entro 30 giorni dalla fine del corso.

**Vediamo come si compila il questionario di gradimento.**



Formazione su Misura

1. CLICCA SU «VALUTAZIONE E CERTIFICAZIONE»

2. CLICCA SU «QUESTIONARIO DI GRADIMENTO»

1

Valutazione e certificazione

Project work

Registro presenze

Questionario di gradimento

2

Formazione su Misura

Corso BES e DSA

Questionario di gradimento

Gentile insegnante, ti invitiamo a compilare il seguente questionario anonimo.

La compilazione del questionario di gradimento è **requisito necessario** per l'ottenimento dell'attestato di partecipazione finale.

Ti invitiamo a compilare il questionario **entro 30 giorni** dalla fine del corso.

3. CLICCA SU «COMPILA IL FEEDBACK»

2

Compila il feedback

Tipi di file accettati:

- application/vnd.google-apps.document
- Documento di testo OpenDocument
- documento PDF
- documento RTF
- documento Word

Formazione su Misura

Corso BES e DSA

didattica del corso

Formazione su Misura? ☐ Sì ☐ No

Perché?

= campi a compilazione obbligatoria

4. COMPILA IL QUESTIONARIO E POI CLICCA SU «INVIA LE RISPOSTE»

INVIA LE RISPOSTE

ANNULLA

3

Le tue risposte sono state salvate. Grazie.

Questionario di gradimento

HAI COMPLETATO LA COMPILAZIONE DEL QUESTIONARIO!  
CLICCA SU «CONTINUA» E VERRAI RIMANDATO ALL'HOMEPAGE DEL CORSO

CONTINUA

4

## 7. Ottenimento dell'attestato di partecipazione

- Se disponi dei requisiti necessari ai fini della certificazione del corso (**75% di frequenza delle lezioni** e, se previsto dal modello del corso, consegna del **project work** o superamento del **questionario di verifica finale**), e se hai compilato il questionario di gradimento anonimo di fine corso, avrai diritto all'attestato di partecipazione al corso.

**Vediamo come ottenere l'attestato.**

Formazione su Misura

- TEST-BES
- Valutazioni
- Introduzione e programma
- Materiali didattici e approfondimenti
- Valutazione e certificazione**
- Disattiva navigazione animata

Al'interno del forum potrai metterti in contatto con il relatore del corso che stai frequentando e risolvere dubbi relativi ai contenuti e a questioni di natura didattica.

Introduzione e programma

Materiali didattici e approfondimenti

**Valutazione e certificazione**

Valutazione e certificazione

**Project work**

Carica in questa sezione il project work di fine corso. La consegna del project work e l'aver partecipato ad almeno il 75% delle ore in presenza sono condizioni necessarie per l'ottenimento del certificato di frequenza.

**Registro presenze**

Certificato di frequenza

Accesso vincolato

Il tuo stato di avanzamento

1. CLICCA SU  
«VALUTAZIONE E  
CERTIFICAZIONE»

2. CLICCA SU  
«CERTIFICATO DI  
FREQUENZA»

CORSISTA MARIO

ARGOMENTI PRECEDENTI

**Calendario**

September 2019

Mar	Mer	Gio	Ven	Sab	Dom
					1
2	3	4	5	6	7
8	9	10	11	12	13
14	15	16	17	18	19
20	21	22	23	24	25
26	27	28	29	30	

- Nascondi eventi globali
- Nascondi eventi di categoria
- Nascondi eventi di corso
- Nascondi eventi di gruppo
- Nascondi eventi dell'utente

Formazione su Misura

- TEST-BES
- Valutazioni
- Introduzione e programma
- Materiali didattici e approfondimenti
- Valutazione e certificazione**

Disattiva navigazione animata

Home - I miei corsi - TEST-BES - Valutazione e certificazione - **Certificato di frequenza**

## Corso BES e DSA

Da questa pagina puoi scaricare un certificato rilasciato da Formazione su Misura che attesta la tua partecipazione al corso di formazione.

Se sei iscritto al corso anche sulla piattaforma SOFIA, riceverai via e-mail entro pochi giorni dal completamento del corso le istruzioni per ottenere un attestato di partecipazione anche sulla piattaforma ministeriale.

### Sommario dei certificati ricevuti

RILASCIATO
Monday, 23 September 2019, 16:16

Fare clic sul pulsante qui sotto per aprire il certificato in una nuova finestra del browser.

OTTIENI IL CERTIFICATO

Vai a...

3. CLICCANDO SU «OTTIENI IL CERTIFICATO», POTRAI SCARICARE UN ATTESTATO DI PARTECIPAZIONE IN PDF RILASCIATO DA FORMAZIONE SU MISURA

MONDADORI  
EDUCATION

Rizzoli  
EDUCATION

FORMAZIONE SU MISURA

Condizioni

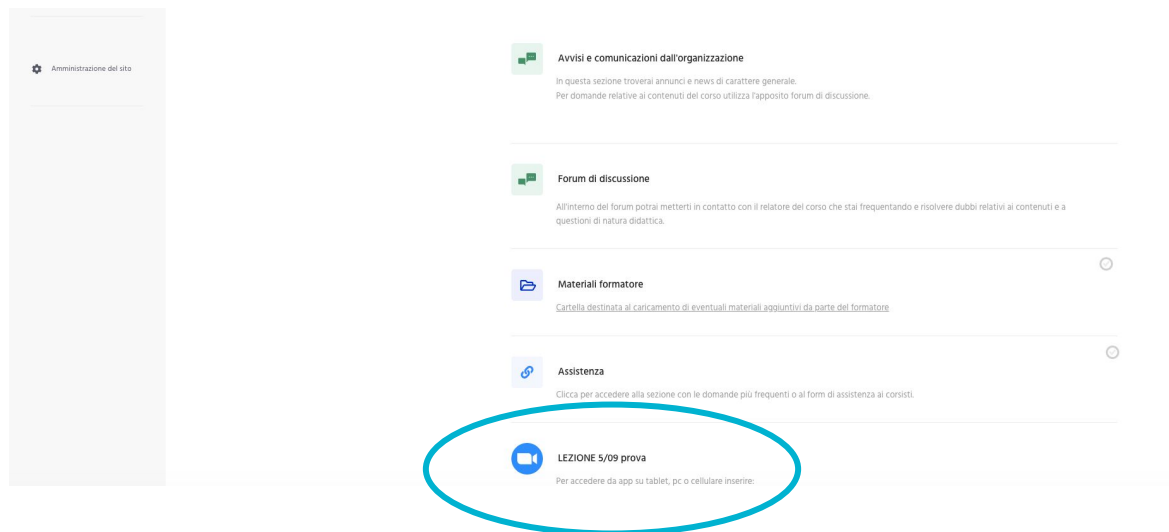
# Come accedere alle lezioni in piattaforma

## Come accedere alle lezioni in piattaforma

- Al fine di garantire una **corretta fruizione** delle videolezioni, si richiede di accedere alla piattaforma e-learning di Formazione su Misura **tramite computer**.
- Puoi accedere alle videolezioni utilizzando il **link** che dovresti aver ricevuto tramite mail con oggetto "PROMEMORIA INCONTRO" oppure seguire i passaggi riportati nelle prossime slide.

## Individua la tua lezione nella Homepage del corso

- Per accedere alla videolezione da computer vai nella **Homepage** del tuo corso, **scorri verso il basso** e **clicca l'icona di Zoom** con la data della tua lezione.



## Partecipa alla riunione

- Nella pagina a cui verrai rimandato clicca su **PARTECIPA ALLA RIUNIONE**.
- Verrai indirizzato alla pagina Zoom: per confermare i tuoi dati, clicca su **ISCRIVITI E PARTECIPA**.

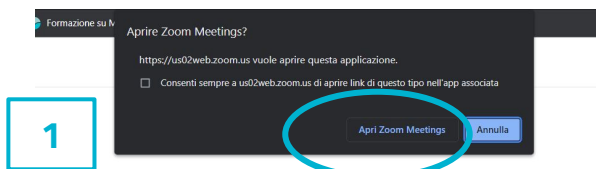
The screenshot displays the 'Formazione su Misura' application. On the left is a sidebar menu with the following items: MOD-ICF\_1, Partecipanti, Valutazioni, Introduzione e programma, Materiali didattici e approfondimenti, Valutazione e certificazione, and Navigazione animata disattivata. Below these are navigation links: Home, Dashboard, Calendario, and File personali. The main content area has a dark header with a minus sign and an information icon. The title is 'LEZIONE 5/09 prova'. Below the title, it says 'Per accedere da app su tablet, pc o cellulare inserire:' followed by 'ID riunione: xxxxxxxx' and 'password: 0000'. A pink button labeled 'PARTECIPA ALLA RIUNIONE' is circled in blue. At the bottom, there is a 'Programmazione' section with a table:

Orario d'inizio	Tuesday, 5 September 2023, 13:55
Durata (minuti)	10 min.



## Accedi tramite la app di Zoom

- Se hai già scaricato l'app, clicca su **APRI ZOOM MEETINGS**: si aprirà una finestra con il pulsante **ENTRA**.



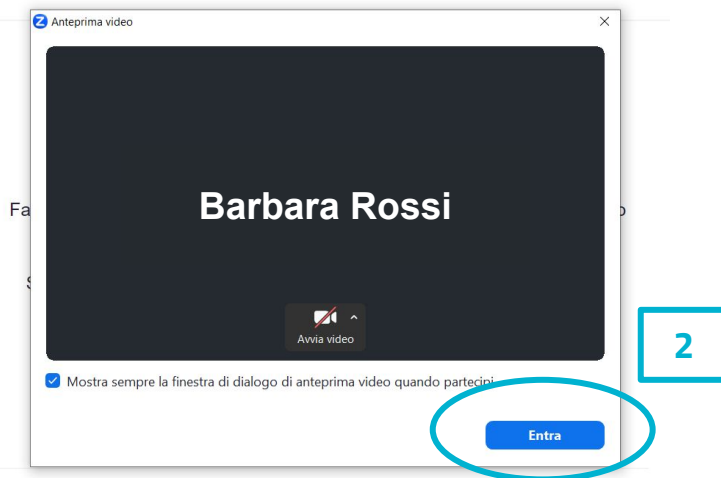
Fai clic su **Apri Zoom Meetings** nella finestra di dialogo visualizzata dal tuo browser

Se non visualizzi una finestra di dialogo, fai clic su **Avvia riunione** sotto

Partecipando a una riunione, accetti [Termini di servizio](#) e [Informativa sulla privacy](#)

Avvia riunione

Non hai installato il client Zoom? [Scarica ora](#)



## Accedi tramite browser

- Se non hai scaricato l'app, clicca su **AVVIA RIUNIONE**.
- Comparirà sotto la dicitura **ENTRA NEL BROWSER** e di nuovo **ENTRA**.

Fai clic su **Apri Zoom Meetings** nella finestra di dialogo visualizzata dal tuo browser

Se non visualizzi una finestra di dialogo, fai clic su **Avvia riunione** sotto

Partecipando a una riunione, accetti [Termini di servizio](#) e [Informativa sulla privacy](#)

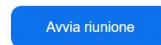


Non hai installato il client Zoom? [Scarica ora](#)

Fai clic su **Apri Zoom Meetings** nella finestra di dialogo visualizzata dal tuo browser

Se non visualizzi una finestra di dialogo, fai clic su **Avvia riunione** sotto

Partecipando a una riunione, accetti [Termini di servizio](#) e [Informativa sulla privacy](#)

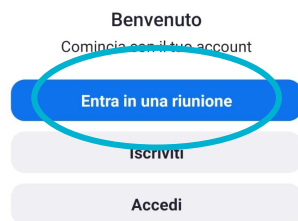


Non hai installato il client Zoom? [Scarica ora](#)

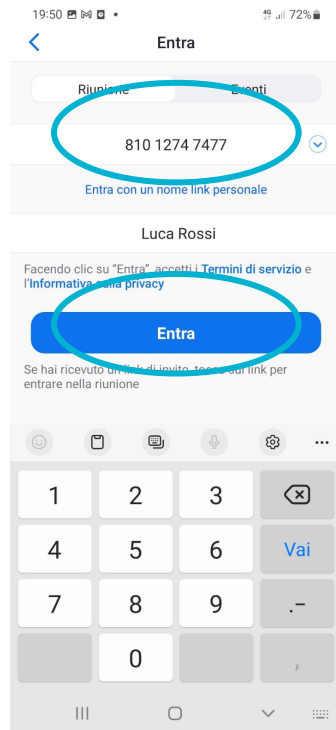
Problemi con il client Zoom? [Entra dal browser](#)

## Accedi da tablet o da cellulare

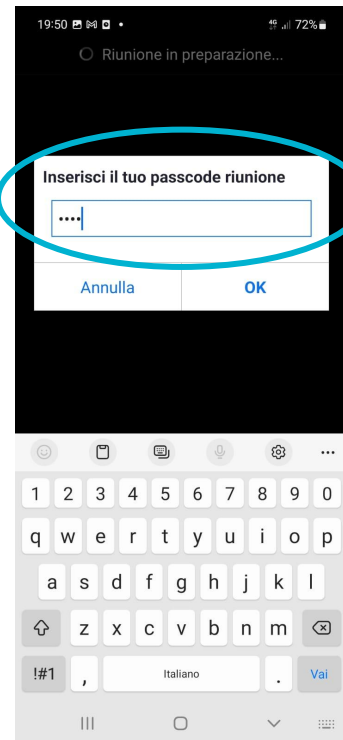
- Ricordiamo che al fine di garantire una **corretta fruizione** delle videolezioni, è opportuno accedere alla piattaforma e-learning di Formazione su Misura tramite **computer**.
- Per accedere alla videolezione **da tablet o da cellulare**, scarica l'app Zoom, clicca su **ENTRA IN RIUNIONE** e inserisci **ID riunione e password** associati al link della lezione del giorno.
- Ricordati di controllare che il tuo **nominativo** sia lo stesso di quello utilizzato per la registrazione su **HUB Scuola**.



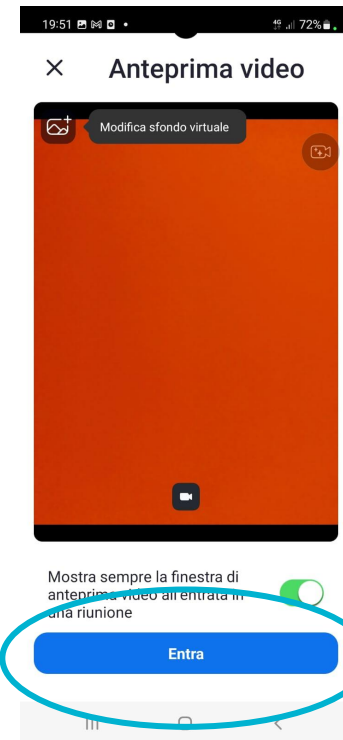
1



2




3



4

## Possiedi già l'app e stai accedendo da cellulare tramite link? Segui questi tre passaggi:

1



15:12 90%

us02web.zoom.us





zoom Assistenza Italiano

**Iscrizione alla riunione**

**Nome\***  **Cognome\***

**Indirizzo email\***

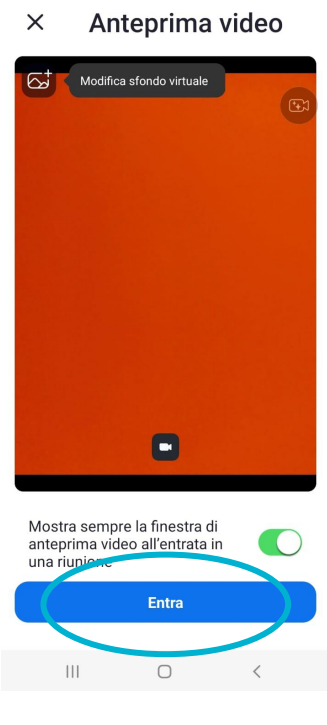
Le informazioni che fornisci in fase di iscrizione saranno condivise con il titolare dell'account e l'organizzatore, che potranno utilizzarle in conformità ai rispettivi Termini e Informativa sulla privacy.

La riunione è iniziata

**Iscriviti ed partecipa**

2




Anteprima video

Modifica sfondo virtuale

Mostra sempre la finestra di anteprima video all'entrata in una riunione ☒

**Entra**

3



# Il form di assistenza

## A chi puoi fare riferimento per assistenza?

Al customer care di Formazione su Misura tramite il **FORM di assistenza**:

- seleziona la voce "Corsi Formazione su Misura" nella sezione "Casa editrice" al seguente link:  
<https://assistenza.hubscuola.it/hc/it/requests/new>
- seleziona il seguente percorso: "Ho bisogno del vostro aiuto per" > "Corsi Formazione su Misura" > "Iscrizioni" > "Problema con Codice Meccanografico"
- inserisci nell'oggetto l'ambito territoriale di appartenenza (es. "LOMBARDIA 13")
- indica nella sezione "Descrizione"
  - nome e cognome
  - indirizzo e-mail utilizzato per l'iscrizione ad HUB Scuola
  - codici del corso (ID Corso e/o codice e password inseriti in piattaforma e-learning al momento dell'iscrizione)
  - problema riscontrato



# FORMAZIONE SU MISURA

[www.formazionesumisura.it](http://www.formazionesumisura.it)